

การนำเข้าและส่งออกแอป

-
- การนำเข้าแอป
- การส่งออกแอป

การนำเข้าแอป

Knowledge

Joget Workflow เป็นแพลตฟอร์มที่มุ่งเน้นการมีฟอร์ม ดาต้าลิสต์ ยูสเซอร์วิว และโปรเซส

คุณสามารถส่งออกแอปจาก Joget Workflow อื่นหรือดาวน์โหลดจาก **Joget Marketplace**.

i

การนำเข้าแอปพลิเคชันใหม่เข้ามาแล้วมีรหัสแอปเหมือนกัน ผลลัพธ์คือจะสร้างเวอร์ชันใหม่ของแอปนั้น

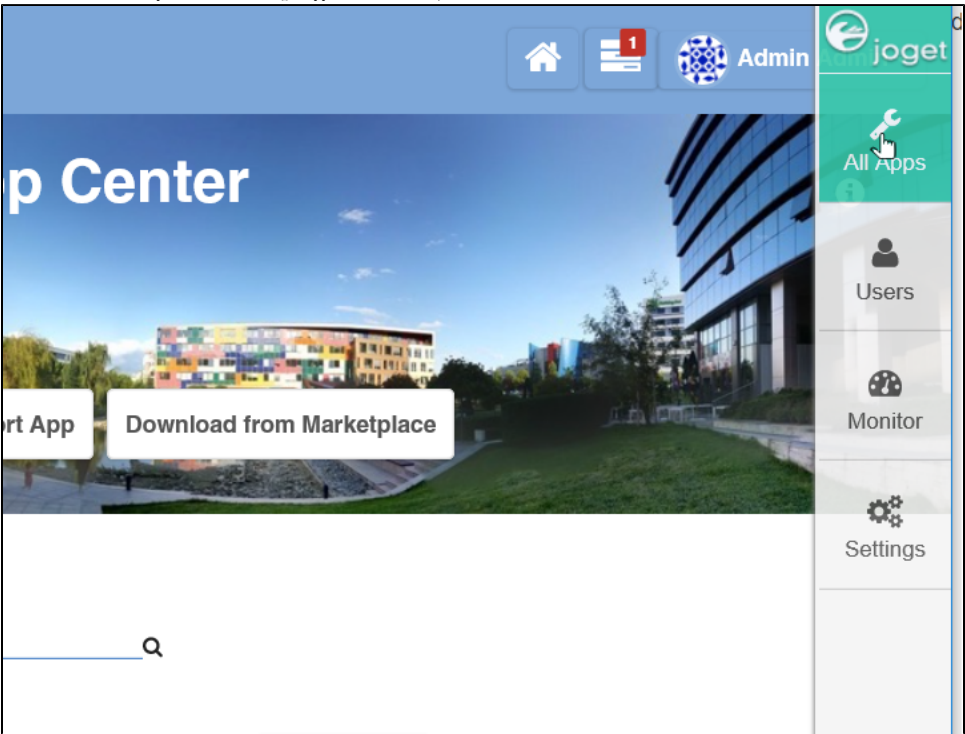
นอกจากนี้คุณยังสามารถเลือกที่จะเก็บหรือแทนที่ environment variables และดีฟอลต์ของปลั๊กอินด้วยการทำเครื่องหมายในช่องทำเครื่องหมาย

เช่น:-

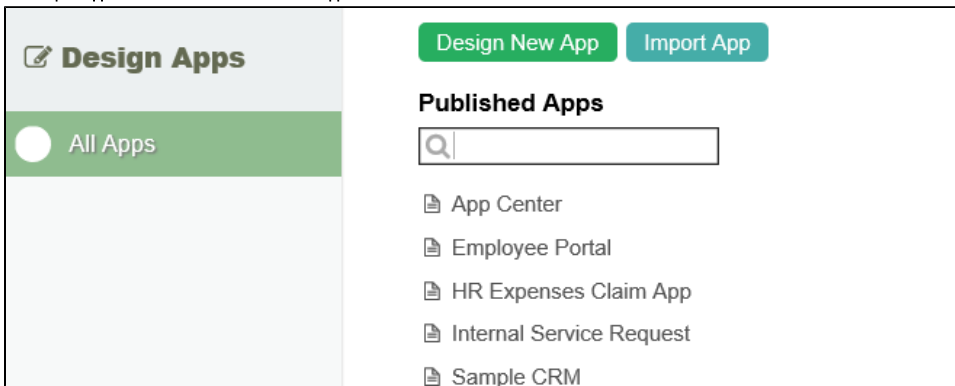
1. แอป ID "leaveSystem" กับ แอปเวอร์ชัน 2 (โปรเซสเวอร์ชัน 10) อยู่

2. การนำเข้าแอปที่มี ID เดียวกันจะทำให้เกิดแอปพลิเคชันที่มี ID "leaveSystem" กับแอปเวอร์ชัน 3 (และโปรเซสเวอร์ชัน 11)

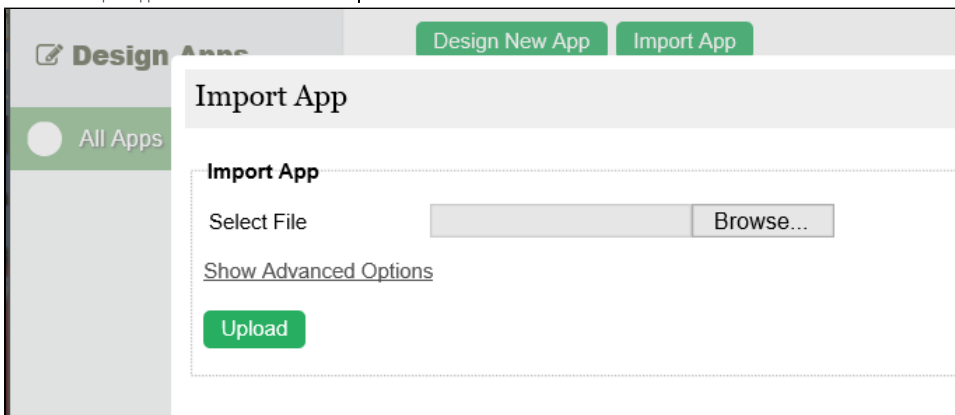
1. หากต้องการนำเข้าแอปให้เข้าสู่ระบบ **App Center** ในฐานะผู้ดูแลระบบก่อน คลิกที่ปุ่ม **All Apps**



2. คลิกที่ **Import App** ขณะที่ยังมีหน้าต่าง Add New App



3. ในกล่องโต้ตอบ Import App ให้เลือกไฟล์แอปพลิเคชันแล้วคลิกที่ **Upload**



การส่งออกแอป

Definition

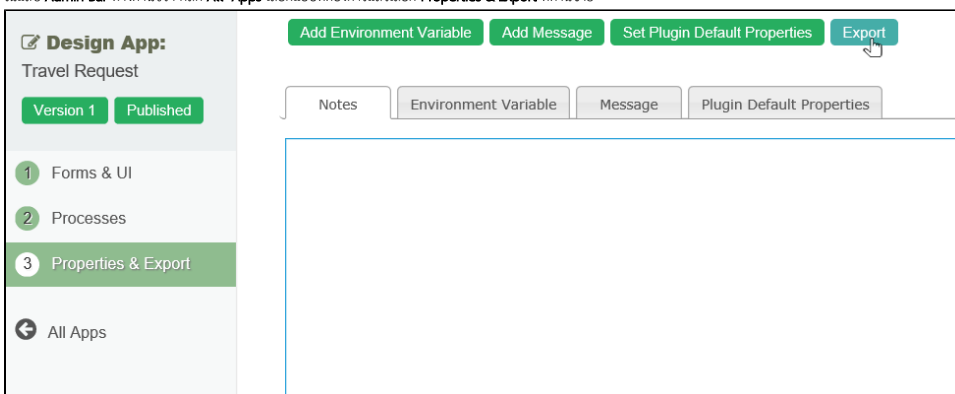
ตัวเลือก **Export** ช่วยให้สามารถส่งออกการออกแบบทั้งหมดไปเป็นไฟล์เดียวได้ ซึ่งจะเป็นประโยชน์เมื่อทำสำรองหรือถ่ายโอนแอปลงในเวิร์กสเปซอื่น



App Data not included

ข้อมูลแอปพลิเคชันจะไม่ถูกส่งออกไปด้วย สิ่งที่ถูกส่งออกจะมีเฉพาะการออกแบบแอปเท่านั้น

- การส่งออกแอป จะเป็นการส่งออกแอปปัจจุบันที่มีการลงชื่อเข้าใช้ในฐานะผู้ดูแลระบบ
- ในแถบ **Admin Bar** ทางด้านขวา คลิก **All Apps** เลือกแอปที่ต้องการแล้วเลือก **Properties & Export** ที่ด้านซ้าย



3. คลิกปุ่ม **Export** ที่ด้านบน

4. ระบบจะสร้างไฟล์นามสกุล **.jwa** คุณสามารถนำไปอัปโหลดขึ้นเวิร์กโฟลว์ Joget Workflow อื่นๆและ**นำเข้า**ระบบได้